

### **Памяти Руслана Имрановича Хасбулатова**

*Доктор экономических наук, профессор, заведующий кафедрой мировой экономики Российского экономического университета имени Г. В. Плеханова, руководитель научной школы практически всю жизнь отдал науке, оставаясь активным гражданином своей страны. Он был защитником науки, страны, своего коллектива. Принципиальность, мужественность, глубина и чистота научных подходов вдохновляют его коллег, учеников служить своим научным и гражданским идеалам так же последовательно, упорно и честно, как Руслан Имранович.*

DOI: <http://dx.doi.org/10.21686/2410-7395-2023-1-51-64>

## **АНАЛИЗ ОСНОВНЫХ ТЕНДЕНЦИЙ МЕЖДУНАРОДНОЙ ТРУДОВОЙ МИГРАЦИИ В МИРЕ<sup>1</sup>**

**А. Р. Бяшарова, О. А. Тюрина**

Российский экономический университет имени Г. В. Плеханова,  
Москва, Россия

**Н. К. Зокирова, К. Х. Абдурахманов, Б. Б. Исламова**

Ташкентский филиал Российского экономического университета  
имени Г. В. Плеханова, Узбекистан

В статье анализируются миграционные потоки во всем мире и на региональном уровне с теоретической и практической точек зрения. В последнее время произошли крупные миграции и перемещения, которые привели в том числе к гибели людей. В первую очередь это перемещение миллионов людей из-за военных конфликтов или серьезной экономической и политической нестабильности. В исследовании подчеркивается, что, несмотря на ограничения международной мобильности, миграция является вечным явлением, она ускоряется как часть более широких преобразований глобализации торгово-экономических процессов. Приводится сводка и анализ основных статистических данных международной миграции по регионам, по полу и другим показателям. Исследование показало, что основные потоки трудовых мигрантов направлены в страны с доходом выше среднего и с высоким уровнем дохода. Анализируются денежные переводы трудовыми мигрантами по регионам мира. Подчеркивается важность этих переводов для финансирования текущих расходов и дефицита денежных средств населения, особенно для стран, в которых приток денежных переводов составляет основную долю в ВВП.

*Ключевые слова:* миграция, мобильность, трудовые мигранты, денежные переводы, перемещение, внутренняя миграция, принимающие и отправляющие страны.

---

<sup>1</sup> Статья подготовлена по результатам исследования, проведенного при финансовой поддержке ФГБОУ ВО РЭУ им. Г. В. Плеханова.

## ANALYSIS OF THE MAIN TRENDS OF INTERNATIONAL LABOR MIGRATION IN THE WORLD<sup>1</sup>

**Adilya R. Byasharova, Olga A. Tyurina**

Plekhanov Russian University of Economics, Moscow, Russia

**Nodira K. Zokirova, Kalandar Kh. Abdurakhmanov,**

**Barno B. Islamova**

Tashkent Branch of the Plekhanov Russian University of Economics,  
Uzbekistan

The article analyzes migration flows around the world and at the regional level from a theoretical and practical point of view. Recently, there have been major migrations and displacements, which have led, among other things, to the death of people. First of all, this is the displacement of millions of people due to military conflicts or serious economic and political instability. The study emphasizes that, despite the limitations of international mobility, migration is an eternal phenomenon, it is accelerating as part of the broader transformations of globalization of trade and economic processes. A summary and analysis of the main statistics of international migration by region, by gender and other indicators is provided. The study showed that the main flows of labor migrants are directed to countries with above-average and high-income incomes. Monetary transfers by labor migrants by regions of the world are analyzed. The importance of these transfers for financing current expenditures and the shortage of cash resources of the population is emphasized, especially for countries in which the inflow of remittances accounts for the bulk of GDP.

*Keywords:* migration, mobility, labor migrants, remittances, movement, internal migration, receiving and sending countries.

### Введение

**М**играция и мобильность людей являются вековыми явлениями, затрагивающими почти все общества в мире [1]. Однако со временем они существенно изменились. Масштаб и направления этих сдвигов показывают, как развивается миграция, а также помогут в разработке эффективной миграционной политики, программ и оперативных ответных мер на местах.

В 2020 г. в мире насчитывалось приблизительно 281 млн мигрантов, что составляет 3,6% населения мира. В течение последних двух лет наблюдается замедление миграционных процессов, поскольку отсутствие перемещений, связанных с COVID-19, охватило весь мир.

Миграция – сложный вопрос. При этом дезинформация и политизация могут усугубить ситуацию до угрожающей степени. Основная цель проекта о международной миграции в мире – четко и точно изложить изменения, происходящие в миграции и мобильности во всем мире.

---

<sup>1</sup> The article was prepared based on the results of a study conducted with the financial support of the Plekhanov Russian University of Economics.

### Результаты исследования

В XXI в. произошли крупные миграции и перемещения людей. В первую очередь это перемещения миллионов людей, вызванные военными конфликтами и нарастанием экономической и политической нестабильности. В таблице приводится сводка основных статистических данных, представленных международной организацией по миграции.

#### Основные показатели международной миграции в мире за 2000 и 2022 гг.\*

Показатели	2000	2022
Количество международных мигрантов, млн чел.	173	298
Доля мигрантов в мировом населении, %	2,8	3,7
Доля женщин – международных мигрантов, %	49,4	48,0
Доля детей среди международных мигрантов, %	16,0	14,6
Количество трудовых мигрантов, млн чел.	–	169
Глобальные международные денежные переводы, млрд долл.	128	702
Количество беженцев, млн чел.	14	26,4
Количество внутренних мигрантов, млн чел.	21	55

\* Составлено по: [5].

Как показывает анализ, некоторые показатели остались постоянными – доля женщин – международных мигрантов, а также общая доля мигрантов в мировом населении, в то время как другие – резко изменились. Международные денежные переводы, например, выросли с 128 млрд долларов до 702 млрд долларов за исследуемый период. Данный факт акцентирует внимание на значении международной миграции для экономик стран, являющихся родиной эмигрантов. Необходимо отметить и увеличение количества международных мигрантов на 87,0%, а также беженцев – на 89,0%. Зафиксирован также рост внутренней миграции на 160,0%, при этом ее доля в удельном весе всего населения мира остается незначительной. Подавляющее большинство этих людей не являются внешними международными мигрантами, гораздо большее число людей – внутренние мигранты [2].

В 2022 г. общее количество международных мигрантов в мире оказалось на 125 млн человек больше, чем в 1990 г. (173 млн). Доля международных мигрантов от общего количества населения мира в 2022 г. составила 3,7%, что на 0,9 процентных пунктов выше, чем в 1990 г. В результате воздействия пандемии сократился прирост числа мигрантов более чем на 2 млн человек (рис. 1).

Как показало исследование, главным регионом мира, принимающим международных мигрантов, остается Европа, в страны которой иммигрировали 87 млн человек, или 30,9% от общего количества мигрантов. В Азию прибыли 86 млн международных мигрантов, или 30,5% от общего количества мигрантов, в Северную Америку – 59 млн международных мигрантов, или 20,9% от их глобального числа. Наименее привлекатель-

ной для мигрантов остается Африка – 25 млн прибывших, или 9,0% от общего количества международных мигрантов.



Рис. 1. Динамика международных мигрантов и их удельный вес в населении мира в 1990–2022 гг. [5]

Рост международных мигрантов, проживающих в каждом регионе в период с 2005 по 2022 г., показан на рис. 2.

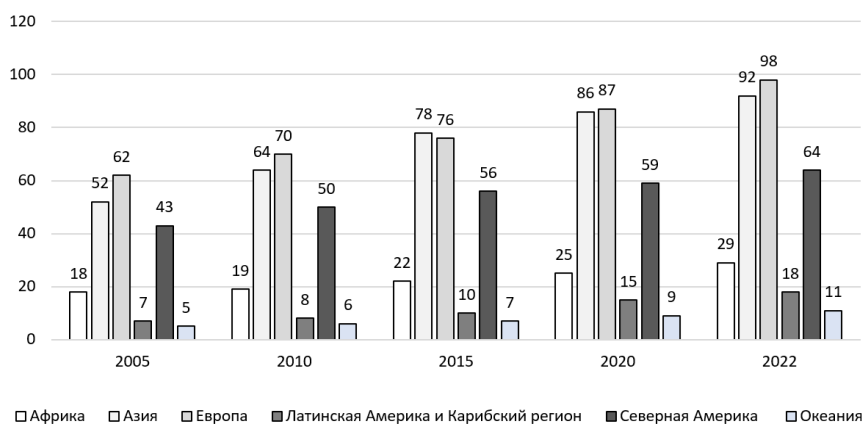


Рис. 2. Международные мигранты в принимающих регионах, 2005–2022 гг. (в млн чел.) [5]

США остаются лидирующим государством, принимающим мигрантов, – 51 млн человек. Следующей принимающей страной стала в исследуемом периоде Германия с показателем в 16 млн человек. Третья по величине принимающая страна – Саудовская Аравия – 13 млн человек. Российская Федерация и Великобритания, соответственно, приняли мигрантов в количестве 12 млн и 9 млн человек. Список 20 основных стран назначения для мигрантов представлен на рис. 3.

Индия – крупнейшая по количеству населения держава мира, занимает лидирующие позиции по количеству выехавших из страны – около 18 млн человек. Украина занимает 2-е место в мире – 12 млн человек. Из Мексики эмигрировало около 11 млн человек. Из России и Китая за 2022 г. эмигрировало около 10,8 млн и 10 млн человек соответственно. Из Сирийской Арабской Республики эмигрировало за границу более 8 млн человек.

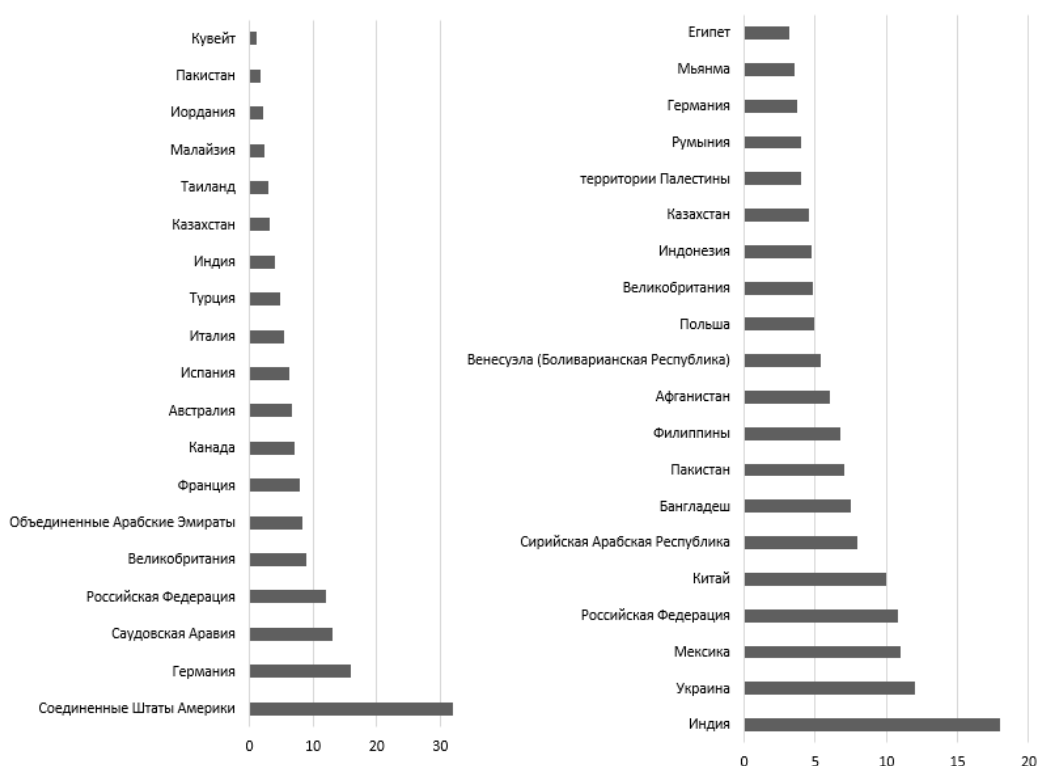


Рис. 3. 20 основных стран мира, принимающих (слева) и отправляющих (справа) международных мигрантов в 2022 г. (в млн чел.) [6]

Основное количество международных мигрантов составляет население трудоспособного возраста (78,0%). За последние годы удельный вес мигрантов в возрасте 19 лет и моложе снизился с 18,9 до 14,6%, однако доля мигрантов пенсионного возраста осталась стабильной – около 12,2%.

За последние 20 лет увеличился гендерный разрыв. Так, основную долю международных мигрантов в мире составляют мужчины. В 2000 г. соотношение мужчин и женщин составляло, соответственно, 50,6% к 49,4%, или 88 млн мужчин-мигрантов и 86 млн женщин-мигрантов, в 2022 г. – 51,9% к 48,0% – 146 млн мужчин-мигрантов и 135 млн женщин-мигрантов. Доля женщин-мигрантов с 2000 г. снижается, а доля мужчин-мигрантов увеличилась на 1,4 процентного пункта (рис. 4).

Анализ показал, что в 2022 г. количество трудовых мигрантов в мире увеличилось до 169 млн человек – 60,0% от общего количества (298 млн международных мигрантов).

В 2020 г. пандемия оказала сильное влияние на международную трудовую миграцию, хотя и показывает ориентир, по которому можно будет оценивать ее последствия.

Интерес представляет анализ стран, принимающих мигрантов (рис. 5).

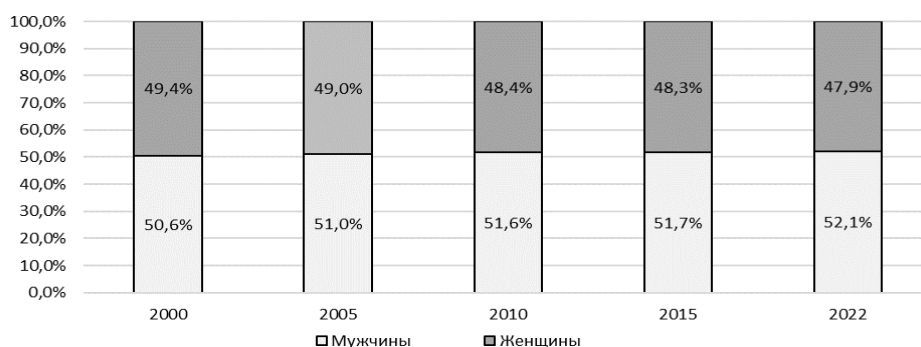


Рис. 4. Международные мигранты в разбивке по полу, 2000-2022 гг. (в %) [6]

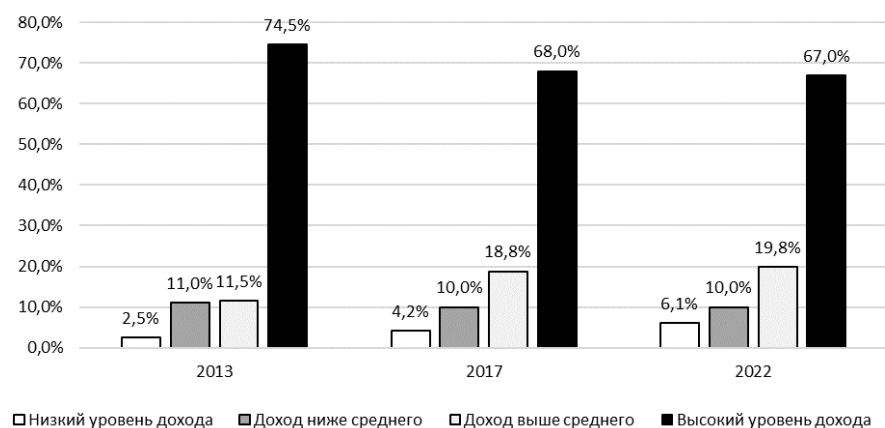


Рис. 5. Трудовая миграция по уровню дохода стран назначения, 2013–2022 гг. (в %) [4]

В 2022 г. 67,0% трудовых мигрантов прибыли в страны с высоким уровнем дохода – примерно 113,9 млн человек. Мигранты трудоспособного возраста, занимающиеся трудовой деятельностью в странах со средним уровнем дохода, составили 29,0%, или 49 млн человек, а в страны с низким уровнем дохода – 6,1 млн человек, или 3,6% от общего количества трудо-

вых мигрантов в мире. Концентрация международных трудовых мигрантов в странах с доходом выше среднего и с высоким уровнем дохода оставалась стабильной – на уровне 86,4% в 2013 г., 86,5% в 2017 г. и 86,9% в 2022 г., т. е. с 2013 по 2022 г. в странах с высоким уровнем дохода наблюдалось снижение числа трудовых мигрантов на 7,3%, в то время как в странах с уровнем дохода выше среднего наблюдалось их увеличение на 7,8%.

Такие сдвиги стали возможны благодаря повышению благосостояния в странах со средним уровнем дохода, а также в результате изменений, принятых в законодательных актах по трудовой иммиграции в странах с высоким уровнем дохода.

Важным фактором трудовой миграции остаются денежные переводы эмигрантов в страны-доноры. В 2022 г. рост глобальных потоков денежных переводов составил 4,9%. В 2022 г. потоки денежных переводов в развивающиеся регионы определялись несколькими факторами: готовностью мигрантов помогать своим семьям на Родине; постепенным ростом доходов мигрантов вследствие открытия для их деятельности различных секторов экономики в принимающих странах и ростом занятости иностранных трудовых мигрантов в принимающих странах в целом. Вместе с тем необходимо отметить, что повышение цен негативно сказалось на доходах мигрантов и их денежных переводах.

В России рост цен на нефть и сохраняющийся спрос на трудовых мигрантов увеличили поток денежных переводов в страны Центральной Азии. Повышение курса рубля по отношению к доллару привело к увеличению объема денежных переводов из России в Центральную Азию в долларовом выражении. В Европейских странах ослабление валюты стран ЕС привело к противоположному эффекту – уменьшению потока денежных переводов в Северную Африку и другие страны-доноры в долларовом эквиваленте. Денежные переводы, полученные транзитными мигрантами, способствовали увеличению потоков в Мексику и Центральную Америку. Наконец, во многих странах, которые столкнулись с нехваткой иностранной валюты и различными обменными курсами, официально зарегистрированные потоки денежных переводов сократились, поскольку потоки переместились в альтернативные каналы, предлагающие более выгодные обменные курсы. Ожидается, что в 2023 г. рост денежных переводов замедлится на 2%, поскольку рост ВВП в странах с высоким уровнем дохода продолжает замедляться. Риски ухудшения ситуации остаются значительными, включая геополитические, а также экономические, такие как волатильность цен на нефть и обменные курсы валют, более глубокий, чем ожидалось, экономический спад в основных странах-реципиентах с высоким уровнем дохода.

Так, в страны с низким и средним уровнем дохода потоки денежных переводов увеличились на 4,9% и достигли 626 млрд долларов в 2022 г. (рис. 6.).

Ожидается, что в 2023 г. потоки денежных переводов в мире достигнут 794 млрд долларов. Это важно для стран-реципиентов, так как денежные переводы стали источником внешнего финансирования для стран с низким уровнем дохода в 2022 г. по сравнению с прямыми иностранными инвестициями (ПИИ), официальной помощью в целях развития (ОПР) и потоками портфельных инвестиций. С 2015 г., за исключением Китая, денежные переводы являются основным источником внешнего финансирования для СНСД, превышая потоки ПИИ и ОПР.

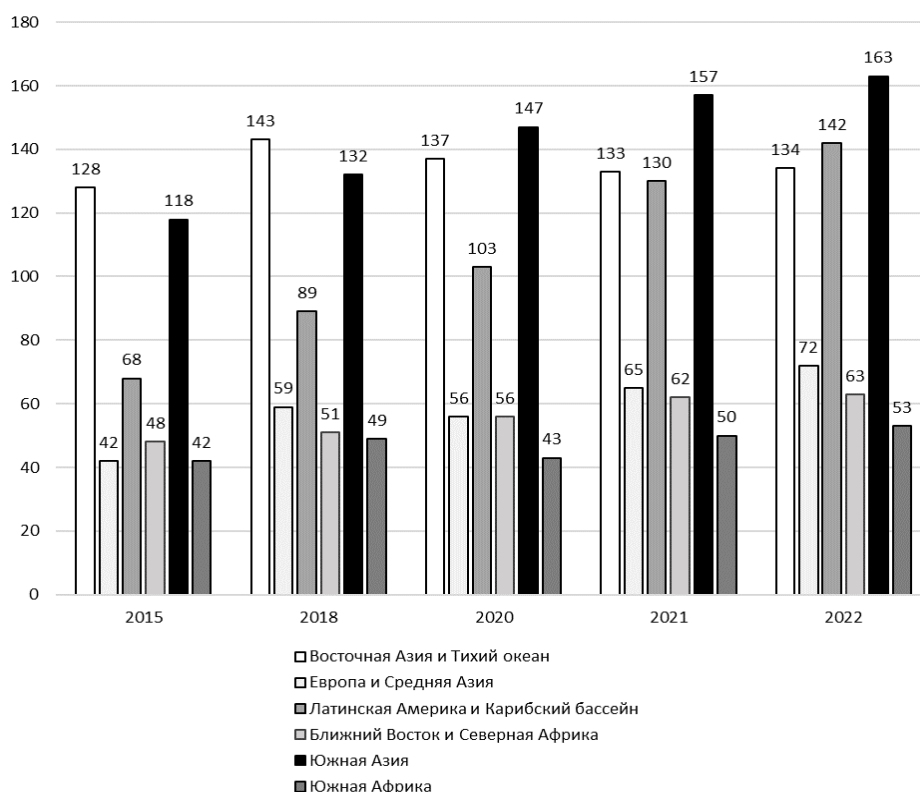


Рис. 6. Оценки и прогнозы потоков денежных переводов мигрантов в регионы с низким и средним уровнем дохода в 2015–2022 гг. (в млрд долл.) [4]

В последние годы значительно увеличилась величина потоков денежных переводов в Латинскую Америку и Карибский бассейн (до 25,3%), в Европу и Центральную Азию (до 7,8%), на Ближний Восток и в Северную Африку (до 7,6%), в страны Южной Африки (до 14,1%), и Азии (до 6,9%). Денежные переводы в Восточную Азию и Азиатско-Тихоокеанский регион (АТР) сократились на 3,3%; без учета Китая денежные переводы выросли на 2,5%. С 2015 г., за исключением Китая, по-



токи денежных переводов были крупнейшим источником внешнего финансирования для стран с низким уровнем дохода [2].

В пятерку крупнейших стран-получателей денежных переводов в 2022 г. вошли Индия, Мексика, Китай, Филиппины и Египет. Среди стран, в которых приток денежных переводов составляет очень высокую долю ВВП, находятся Ливан (54,0%), Тонга (44,0%), Таджикистан (34,0%), Киргизия (33,0%) и Самоа (32,0%).

Основными странами – реципиентами денежных переводов в 2022 г. стали Индия, установившая рекорд в размере 100 млрд долларов в год, за ней следуют Мексика с показателем 60 млрд долларов, Китай, Филиппины и Арабская Республика Египет (рис. 7).

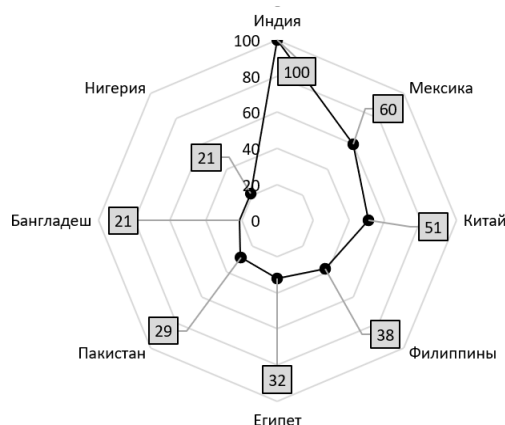


Рис. 7. Основные получатели денежных переводов среди стран с низким и средним уровнем дохода в 2022 г. (в млрд долл.) [4]

Среди стран, в которых приток денежных переводов составляет основную долю в ВВП и сохраняющих особую важность этих переводов для финансирования текущих расходов и дефицита средств населения, выделяются такие страны, как Тихоокеанские острова Тонга, где показатель финансирования за счет трансфера денежных средств мигрантов составляет 50,0% ВВП и Самоа с показателем в 34,0%. Данные страны входят в первую десятку государств по данному показателю, учитывая их подверженность влиянию колебаниям туристических потоков и уязвимость перед стихийными бедствиями (рис. 8).

Транзитная миграция и, следовательно, денежные переводы, получаемые транзитными мигрантами, по-прежнему были высокими в Мексике и Центральной Америке. В Европе и Центральной Азии рост цен на нефть в сочетании с постпандемическим восстановлением спроса со стороны России на рабочих-мигрантов и выплат российским физическим лицам и компаниям, переехавшим за границу после начала СВО, увели-

чили поток денежных переводов в страны Центральной Азии и Страны Южного Кавказа.

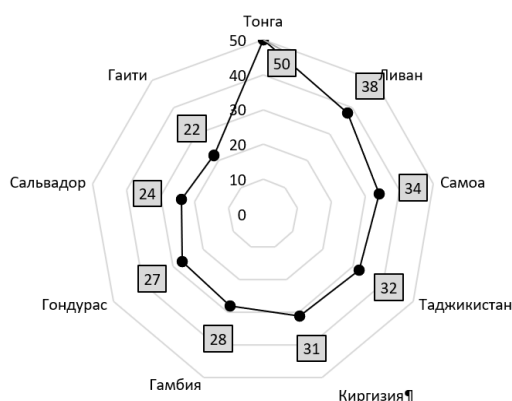


Рис. 8. Доля денежных переводов в ВВП стран с низким и средним уровнем дохода в 2022 г. (в %) [4]

Рост потоков денежных переводов на 10,2% в 2021 г., являющийся самым высоким с 2010 г., произошел на фоне глобальной пандемии, вследствие ослабления ограничений из-за COVID-19. Стимулирующие меры, принятые для поддержки неустойчивой экономики с высоким уровнем дохода, особенно в США и Европе, помогли поддержать уровень занятости, а также сохранить и даже увеличить доходы трудовых мигрантов, облегчив им возможность отправлять денежные переводы. Эти тенденции были очевидными в первой половине 2021 г.

Несмотря на возникающие неблагоприятные события в глобальной среде, денежные переводы продолжали оставаться стабильными. Во второй половине 2021 г. неопределенность в отношении глобальных условий усилилась. Прямое воздействие мер стимулирования среди стран – членов Организации экономического сотрудничества и развития (ОЭСР) начало ослабевать; трудности в цепочках поставок и логистике по-прежнему препятствовали производству и увеличивали издержки производителей и потребителей, а инфляция усугублялась значительным повышением цен на нефть и продукты питания. В случае с нефтью ключевыми факторами стали растущий спрос и ограниченный объем производства.

Ожидается, что в 2023 г. рост потоков денежных переводов в развивающиеся страны сократится до однозначных цифр. Существенно усилились опасения участников международного рынка: инфляция будет встроена в потребительские и корпоративные ожидания; страны должны будут ужесточить политику, чтобы ослабить такие ожидания; неопределенность на финансовых рынках отрицательно скажется на финансовых

потоках для развивающихся стран, многие из которых приближаются к пределам приемлемого уровня долга.

### **Заключение**

В настоящее время имеется огромная база данных о миграционных потоках во всем мире. Однако основная сущность миграции во взаимосвязанном мире подтверждает, что ее динамику достаточно сложно уловить в статистических показателях. Исследования показывают, что растущая цифровизация миграции и международной мобильности, основным источником которых являются статистические данные, все чаще используется в рамках текущих усилий по разработке и внедрению технологий искусственного интеллекта в миграционной системе.

В статье представлен глобальный обзор процессов и показателей миграции и мигрантов на основе имеющихся статистических данных. На глобальном уровне, например, фиксируется, что с течением времени мигранты перемещались в таких регионах, как Азия и Европа гораздо чаще, чем в таких, как Африка, Латинская Америка и Карибский бассейн. Тем не менее дополнительный анализ указывает на то, что произошли изменения в составе миграционных коридоров, а также в последние годы наблюдается более высокая мобильность из высокоразвитых стран.

Многие страны продолжают бороться с нехваткой рабочей силы после стагнации, связанной с пандемией. Так, в 2021–2022 гг., чтобы решить проблему нехватки сельскохозяйственной рабочей силы, Австралия инициировала новую визовую схему, которая позволяла ее фермерам нанимать квалифицированных, полуквалифицированных и неквалифицированных сельскохозяйственных рабочих в Азиатско-Тихоокеанском регионе на более долгосрочной основе. Очевидно, что в ответ на заявление Австралии правительство Малайзии объявило об усилиях по набору низкоквалифицированных рабочих из Индонезии и Бангладеш. Кроме того, Малайзия запустила новую краткосрочную программу Social Visit Pass на срок до 30 дней, позволяющую иностранным гражданам работать в Малайзии в самых разных секторах.

Что касается глобального управления миграцией, то одно из наиболее важных событий произошло на Первом Международном форуме по обзору миграции (IMRF) в мае 2022 г. На встрече был подведен итог прогрессу, достигнутому в реализации Глобального договора о миграции (ГДМ). Достижением Форума стало принятие декларации о прогрессе, в которой изменение климата признается движущей силой миграции. Однако в декларации не отражены пути решения проблем для пострадавших. Многие страны не принимают международную миграцию в качестве стратегии адаптации.

Хотя международные мигранты являются важным фактором преобразований в страна-реципиентах, они также могут быть чрезвычайно уяз-

вимыми из-за дискриминации или других социальных и экономических барьеров на пути их интеграции в принимающие общества. Обеспечение того, чтобы никто не был забыт, является одним из основополагающих принципов Повестки дня в области устойчивого развития на период до 2030 года, утверждающей, что преимуществами устойчивого развития должны пользоваться все члены общества, в том числе наиболее уязвимые.

В связи с этим уважение, защита и реализация прав всех мигрантов, независимо от их миграционного статуса, поддержка их интеграции в принимающие общества и повышение потенциала миграции так важны для развития страны. Как минимум, принимающие страны должны обеспечить доступ к базовым услугам, включая здравоохранение и образование, одновременно борясь с дискриминацией и способствуя интеграции мигрантов в общество. В глобальном масштабе 78 стран мира сообщают о наличии политики, направленной на содействие интеграции мигрантов в общество.

Политика, направленная на устранение уязвимости трудовых мигрантов, искоренение несправедливой трудовой практики, поощрение этичного найма, облегчение перевода пособий по социальному обеспечению и признание квалификаций, полученных за границей, также могут усилить положительное воздействие миграции и снизить ее издержки. Включение мигрантов в разработку политики и планирование развития, а также меры по обеспечению того, чтобы миграционная политика учитывала гендерные аспекты и интересы детей, имеют важное значение для выполнения обязательства Повестки дня на период до 2030 года, согласно которому никто не будет забыт. Повышение доступности качественных, своевременных и надежных данных с разбивкой по миграционному статусу в соответствии с Целями устойчивого развития также имеет решающее значение в этом отношении.

#### Список литературы

1. Абдурахманов К. Х., Умурзаков Б. Х. Современные вызовы и перспективы развития демографических процессов в Узбекистане // Научно-аналитический журнал «Наука и практика» Российского экономического университета имени Г. В. Плеханова. – 2018. – Т 10. – № 4 (32). – С. 9–16.
2. Abdurakhmanov K. K., Mukhitdinov E. M., Grishin V. I., Abdurakhmanova G. K., Kuchkarov G. F. Labor Migration of The Population and Evaluation of Supply Chain on the Labor Market // International Journal of Supply Chain Management (IJSCM). – 2019. – Vol. 8. – № 2. – P. 896–907.
3. Morocco Receives Record Remittances in 2021. Al Jazeera English Newshour, 2022. – April 23.

4. IMF Committee on Balance of Payments Statistics : Annual Report 2022. Balance of Payments Statistics N 2022/001. – 2023. – March 2. – URL: <https://www.imf.org/en/Publications/Balance-of-Payments-Statistics/Issues/2023/03/02/IMF-Committee-on-Balance-of-Payments-Statistics-Annual-Report-2022-530528>

5. World Migration Report 2022. International Organization for Migration. – URL: <https://www.iom.int/>

6. United Nations Department of Economic and Social Affairs (UN DESA). International Migrant Stock. Population Division. – New York, 2022.

### References

1. Abdurakhmanov K. Kh., Umurzakov B. Kh. Sovremennye vyzovy i per-spektivy razvitiya demograficheskikh protsessov v Uzbekistane [Modern Challenges and Prospects for the Development of Demographic Processes in Uzbekistan], *Nauchno-analiticheskiy zhurnal «Nauka i praktika» Rossiyskogo ekonomicheskogo universiteta imeni G. V. Plekhanova* [Scientific and Analytical journal «Science and Practice» of the Plekhanov Russian University of Economics], 2018, Vol. 10, No. 4 (32), pp. 9–16. (In Russ.).

2. Abdurakhmanov K. Kh., Mukhitdinov E. M., Grishin V. I., Abdurakhmanova G. K., Kuchkarov G. F. Labor Migration of The Population and Evaluation of Supply Chain on the Labor Market, *International Journal of Supply Chain Management (IJSCM)*, 2019. Vol. 8, No. 2, pp. 896–907.

3. Morocco Receives Record Remittances in 2021. Al Jazeera English Newshour, 2022, April 23.

4. IMF Committee on Balance of Payments Statistics, Annual Report 2022. Balance of Payments Statistics No 2022/001, 2023, March 2. Available at: <https://www.imf.org/en/Publications/Balance-of-Payments-Statistics/Issues/2023/03/02/IMF-Committee-on-Balance-of-Payments-Statistics-Annual-Report-2022-530528>.

5. World Migration Report 2022. International Organization for Migration. Available at: <https://www.iom.int/>

6. United Nations Department of Economic and Social Affairs (UN DESA). International Migrant Stock. Population Division. New York, 2022.

### Сведения об авторах

**Адиля Рашидовна Бяшарова**  
кандидат экономических наук, доцент  
кафедры мировой экономики  
РЭУ им. Г. В. Плеханова.  
Адрес: ФГБОУ ВО «Российский  
экономический университет имени  
Г. В. Плеханова», 177997, Москва,  
Стремянный пер., д. 36.  
E-mail: Byasharova.AR@rea.ru

### Information about the authors

**Adilya R. Byasharova**  
PhD, Associate Professor  
of the Department of World Economy  
of the PRUE.  
Address: Plekhanov Russian  
University of Economics,  
36 Stremyanny Lane, Moscow,  
117997, Russian Federation.  
E-mail: Byasharova.AR@rea.ru

**Нодира Каландаровна Зокирова**

доктор экономических наук, профессор,  
заведующая кафедрой экономики труда  
и управления Ташкентского филиала  
РЭУ им. Г. В. Плеханова  
Адрес: Ташкентский филиал ФГБОУ ВО  
«Российский экономический университет  
имени Г. В. Плеханова», 100164,  
Республика Узбекистан, Ташкент,  
Мирзо Улугбекский район, массив  
Ялангач, улица Шахриобод, д. 3.  
E-mail: nodira28uz@mail.ru

**Каландар Ходжаевич Абдурахманов**

доктор экономических наук, профессор,  
кафедры экономики труда и управления  
Ташкентского филиала  
РЭУ им. Г. В. Плеханова  
Адрес: Ташкентский филиал ФГБОУ ВО  
«Российский экономический университет  
имени Г. В. Плеханова», 100164,  
Республика Узбекистан, Ташкент,  
Мирзо Улугбекский район, массив  
Ялангач, улица Шахриобод, д. 3.  
E-mail: director@reu.uz

**Барно Баходировна Исламова**

научный сотрудник кафедры экономики  
труда и управления Ташкентского  
филиала РЭУ им. Г. В. Плеханова  
Адрес: Ташкентский филиал ФГБОУ ВО  
«Российский экономический университет  
имени Г. В. Плеханова», 100164,  
Республика Узбекистан, Ташкент,  
Мирзо Улугбекский район, массив  
Ялангач, улица Шахриобод, д. 3.  
E-mail: bonya89@mail.ru

**Тюрина Ольга Андреевна**

кандидат экономических наук, доцент  
кафедры мировой экономики  
РЭУ им. Г. В. Плеханова.  
Адрес: ФГБОУ ВО «Российский  
экономический университет имени  
Г. В. Плеханова», 177997, Москва,  
Стремянный пер., д. 36.  
E-mail: Tyurina.OA@rea.ru

**Nodira K. Zokirova**

Doctor of Economics, Professor,  
Head of the Department of Labor  
Economics and Management  
of Tashkent Branch of the PRUE.  
Address: Tashkent Branch  
of the Plekhanov Russian University  
of Economics, 3 Shakhriobod Street,  
Tashkent, Mirzo Ulugbek District,  
Array Yalangach,  
Republic of Uzbekistan.  
E-mail: nodira28uz@mail.ru

**Kalandar Kh. Abdurakhmanov**

Doctor of Economics, Professor,  
of the Department of Labor Economics  
and Management of Tashkent Branch  
of the PRUE.  
Address: Tashkent Branch  
of the Plekhanov Russian University  
of Economics, 3 Shakhriobod Street,  
Tashkent, Mirzo Ulugbek District,  
Array Yalangach,  
Republic of Uzbekistan.  
E-mail: director@reu.uz

**Barno B. Islamova**

Researcher of the Department of Labor  
Economics and Management  
of Tashkent Branch of the PRUE.  
Address: Tashkent Branch  
of the Plekhanov Russian University  
of Economics, 3 Shakhriobod Street,  
Tashkent, Mirzo Ulugbek District,  
Array Yalangach,  
Republic of Uzbekistan.  
E-mail: bonya89@mail.ru

**Olga A. Tyurina**

PhD, Associate Professor  
of the Department of World Economy  
of the PRUE.  
Address: Plekhanov Russian  
University of Economics,  
36 Stremyanny Lane, Moscow,  
117997, Russian Federation.  
E-mail: Tyurina.OA@rea.ru